Arbeiðsloysisstuðul 14. hvønn dag (1.000 kr.)

	Vanligt útgjald til persónar			Fiskavirkir	Samlað
	Uttan aðra inntøku	Við aðrari inntøku	Vanligt útgjald	Fiskavirkisskipanin	útgjald
aug: 02	1374	128	1502	118	1620
aug: 03	1751	140	1891	194	2085
aug: 04	3012	281	3292	372	3665
aug: 05	3225	243	3468	282	3749
aug: 06	2170	242	2411	272	2683
aug: 07	1303	94	1398	234	1632
aug: 08	1079	107	1186	353	1539
aug: 09	5783	382	6165	363	6527
aug: 10	7823	425	8248	426	8674

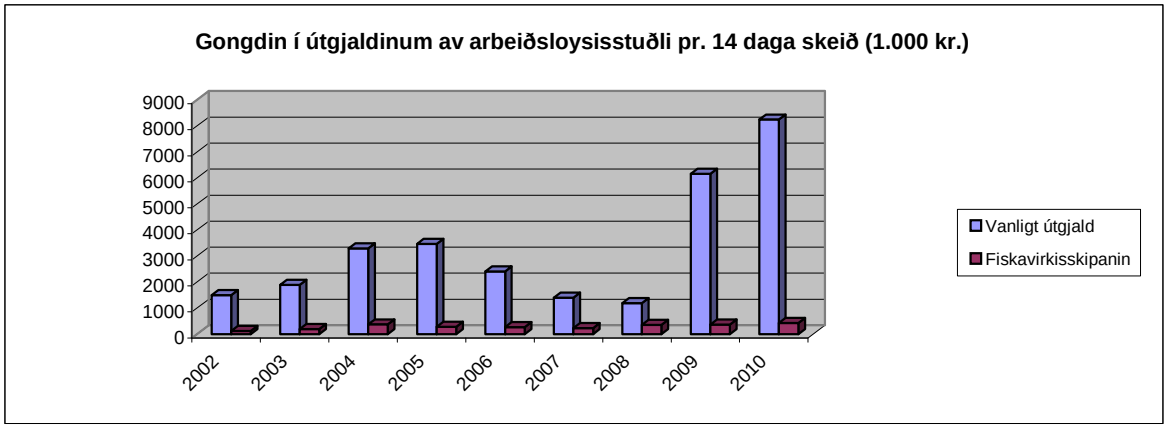

Tølini,ið eru umrødd, eru fyri eitt 14-daga skeið í teimum ávísu mánaðunum.

Arbeiðsloysið býtt í kyn

	Menn	Kvinnur	Persónar í alt
aug: 02	147	310	457
aug: 03	193	339	532
aug: 04	420	496	916
aug: 05	428	503	931
aug: 06	250	387	637
aug: 07	120	214	334
aug: 08	120	185	305
aug: 09	618	448	1066
aug: 10	728	645	1373

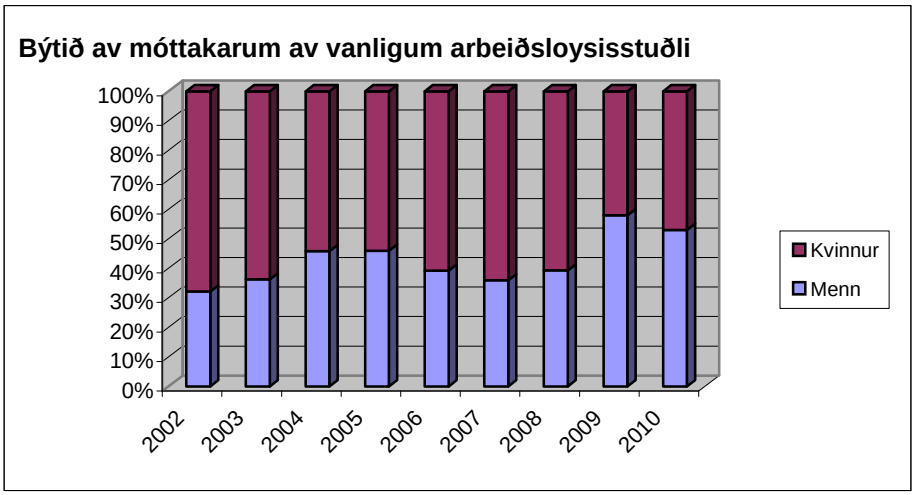

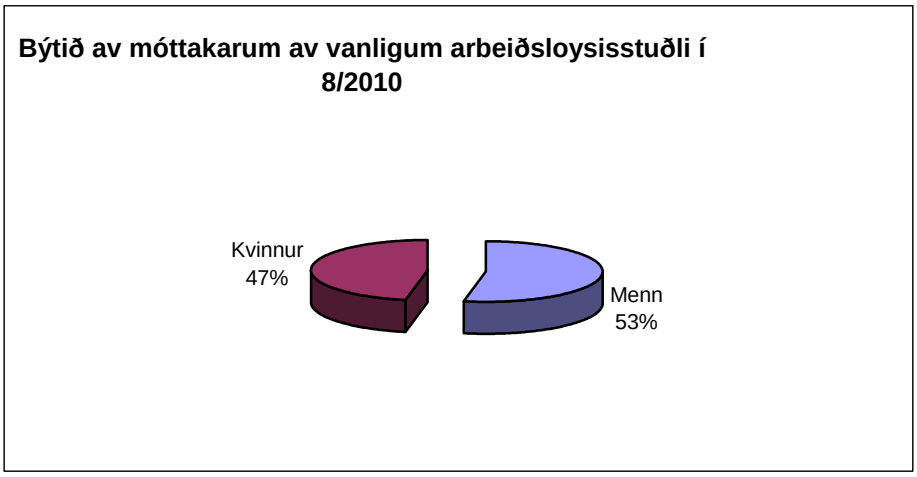

Ovara myndin vísir gongdina í býtinum millum kynini seinastu árini.
Niðara myndin vísir núverandi kynsbýtið.

Arbeiðsloysið býtt í kyn seinasta árið

	Menn	Kvinnur	Persónar í alt
sep: 09	682	470	1152
okt: 09	719	553	1272
nov: 09	801	578	1379
dec: 09	864	602	1466
jan: 10	930	654	1584
feb: 10	978	679	1657
mar: 10	957	697	1654
apr: 10	937	686	1623
maj: 10	850	690	1540
jun: 10	788	680	1468
jul: 10	800	711	1511
aug: 10	728	645	1373

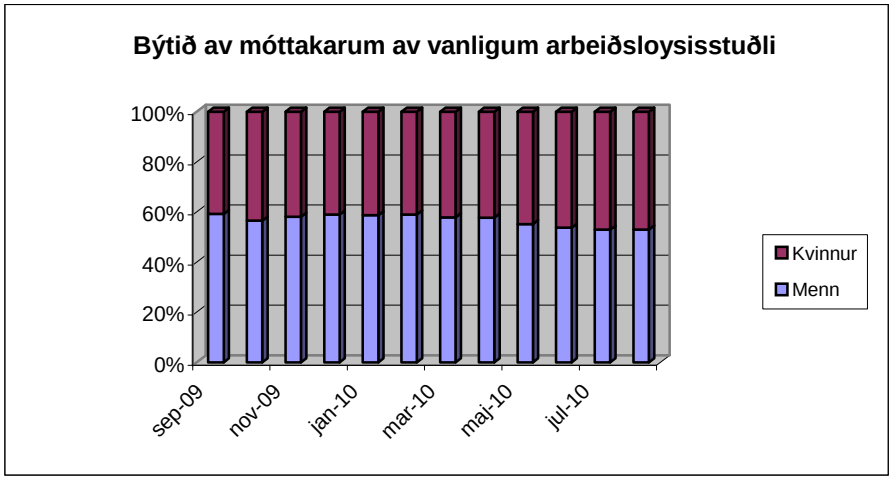

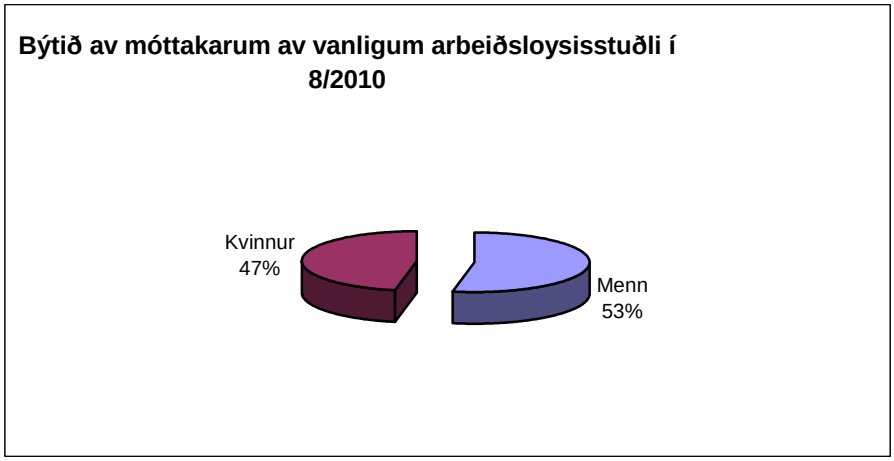

Ovara myndin vísir gongdina í býtinum millum kynini seinasta árið. Niðara myndin vísir núverandi kynsbýtið.

Fólk við rætti til vanligan arbeiðsloysisstuðul, býtt eftir aldri í %

	Undir 20 ár	20-29 ár	30-39 ár	40-49 ár	50-59 ár	60-67 ár
aug: 02	1	16	21	19	22	21
aug: 03	3	17	17	19	25	20
aug: 04	4	22	21	15	21	17
aug: 05	4	19	19	19	20	19
aug: 06	2	18	21	15	19	26
aug: 07	2	11	17	16	19	34
aug: 08	2	13	21	14	20	29
aug: 09	6	22	17	18	20	17
aug: 10	2	20	20	19	21	16

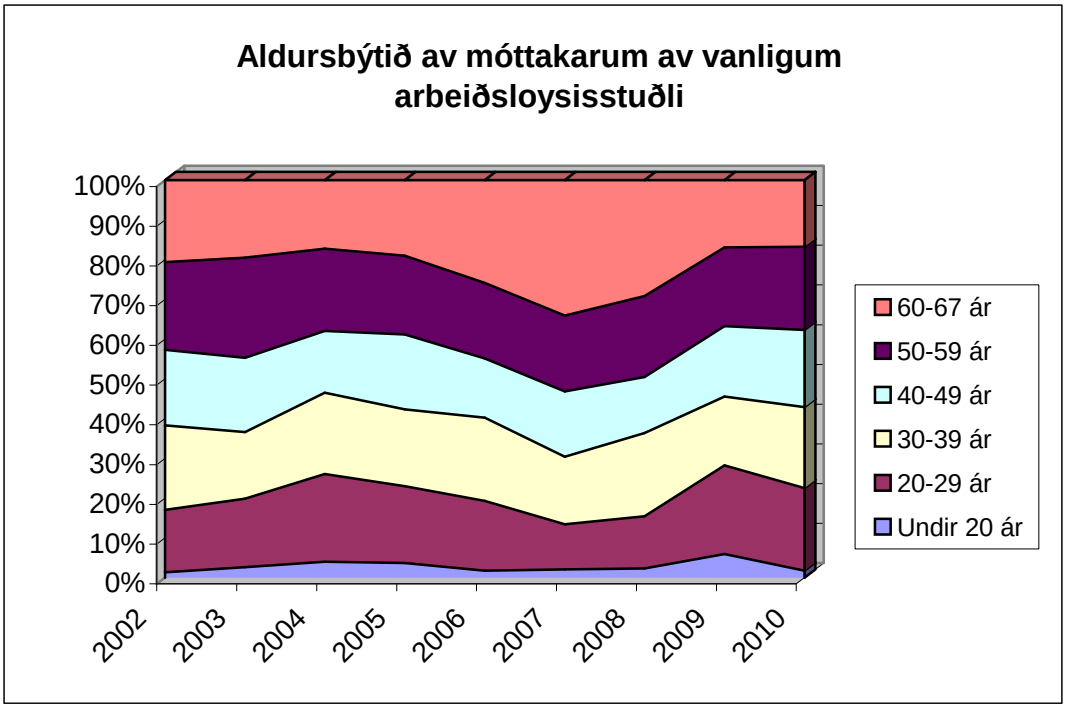

Myndin vísir, hvussu nógv hvør aldursbólkur umboðar av teimum, sum móttaka vanligan arbeiðsloysisstuðul.

Arbeiðsloysið, økisbýtt

	aug: 02	aug: 03	aug: 04	aug: 05	aug: 06	aug: 07	aug: 08	aug: 09	aug: 10
Eysturoy	76	75	145	122	92	49	28	224	281
Norðoyar	45	55	92	129	141	69	46	221	159
Norðurstrey	27	40	75	69	39	19	21	76	128
Sandoy	19	15	31	20	19	3	7	19	32
Suðuroy	92	115	231	231	124	59	65	126	191
Suðurstrey	173	201	288	323	187	119	106	339	506
Vágarnar	25	31	54	37	35	16	32	61	76
	457	532	916	931	637	334	305	1066	1373

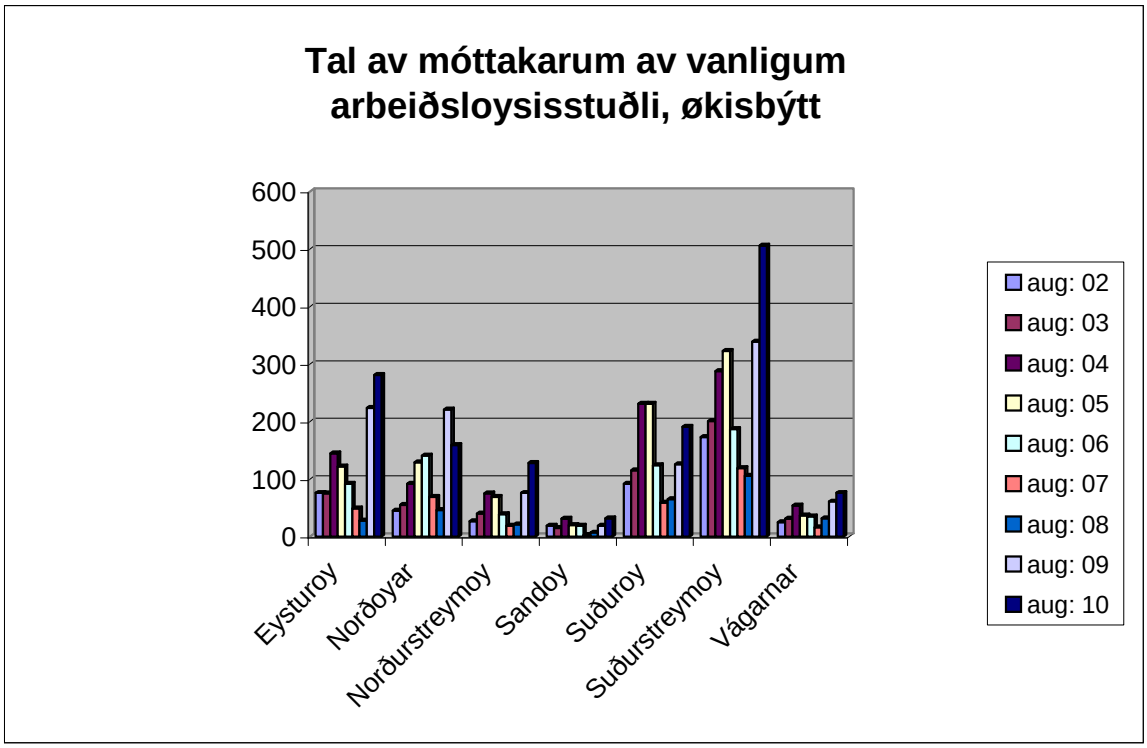

Býtið av móttakarum av arbeiðsloysisstuðli

	Menn	Kvinnur	Í alt
aug: 10	728	645	1373
Við útbúgving	189	155	344
Uttan útbúgving	539	490	1029

Býtið av móttakarum av arbeiðsloysisstuðli í %

	Menn	Kvinnur	Í alt
aug: 10	53%	47%	100%
Við útbúgving	26%	24%	
Uttan útbúgving	74%	76%	

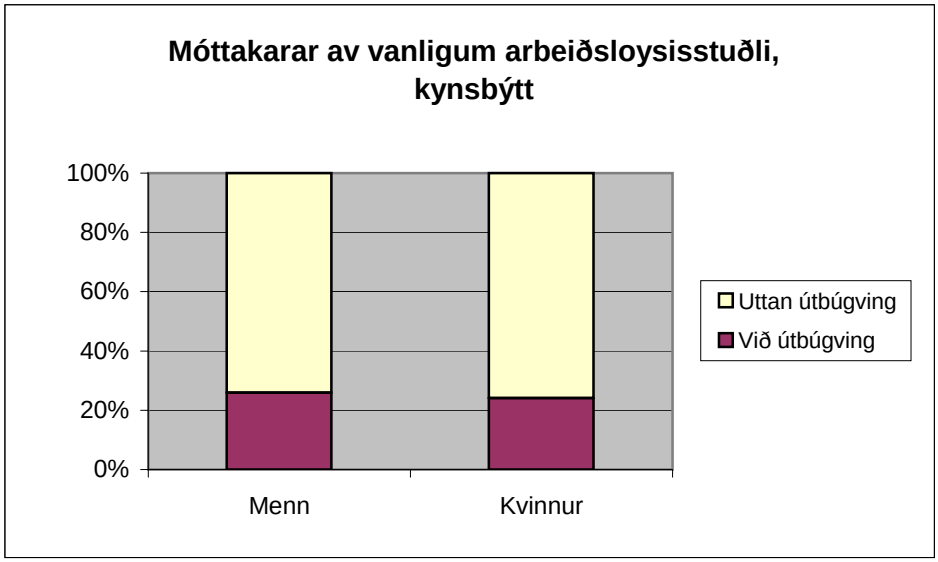

Myndin vísir støðuna í dag millum menn og kvinnur við og uttan útbúgving. Miðnámsútbúgvingar eru tiknar við undir útbúgvingar.