Arbeiðsloysisstuðul 14. hvønn dag (1.000 kr.)

	Vanligt útgjald til persónar			Fiskavirkir	Samlað
	Uttan aðra inntøku	Við aðrari inntøku	Vanligt útgjald	Fiskavirkisskipanin	útgjald
jun. 02	1323	114	1437	159	1595
jun. 03	1817	126	1943	271	2214
jun. 04	3094	185	3279	469	3748
jun. 05	3145	253	3398	430	3828
jun. 06	2401	223	2624	446	3070
jun. 07	1092	108	1200	317	1517
jun. 08	923	128	1051	364	1416
jun. 09	5012	433	5445	348	5793
jun. 10	7795	537	8332	367	8699

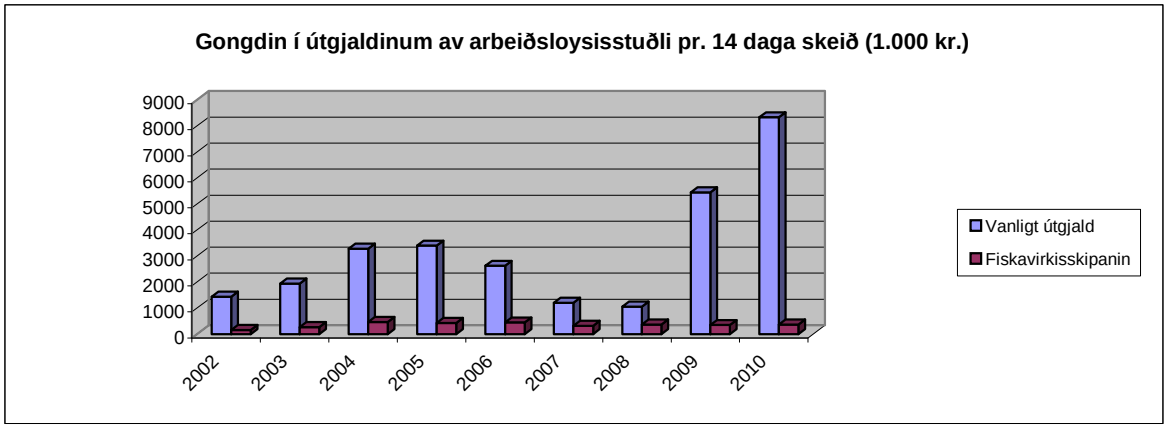

Tølini,ið eru umrødd, eru fyri eitt 14-daga skeið í teimum ávísu mánaðunum.

Arbeiðsloysið býtt í kyn

	Menn	Kvinnur	Persónar í alt
jun. 02	144	319	463
jun. 03	228	333	561
jun. 04	422	479	901
jun. 05	447	479	926
jun. 06	278	404	682
jun. 07	116	203	319
jun. 08	106	167	273
jun. 09	601	407	1008
jun. 10	790	678	1468

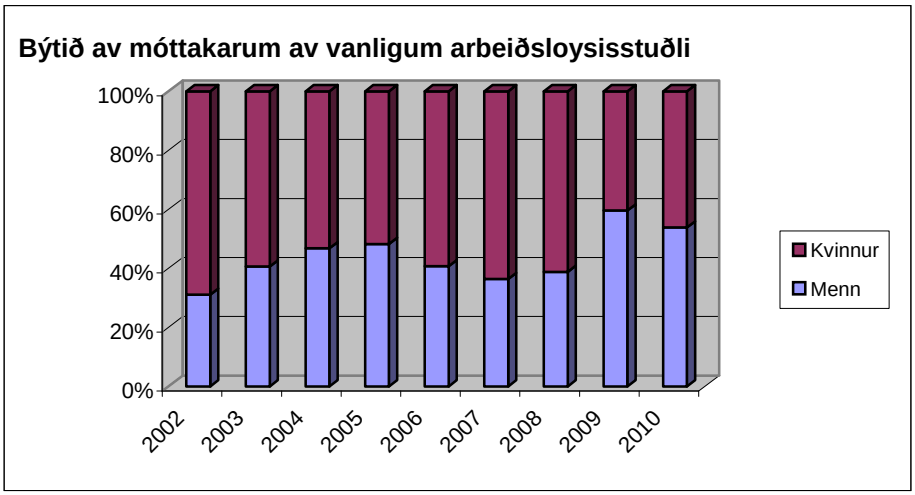

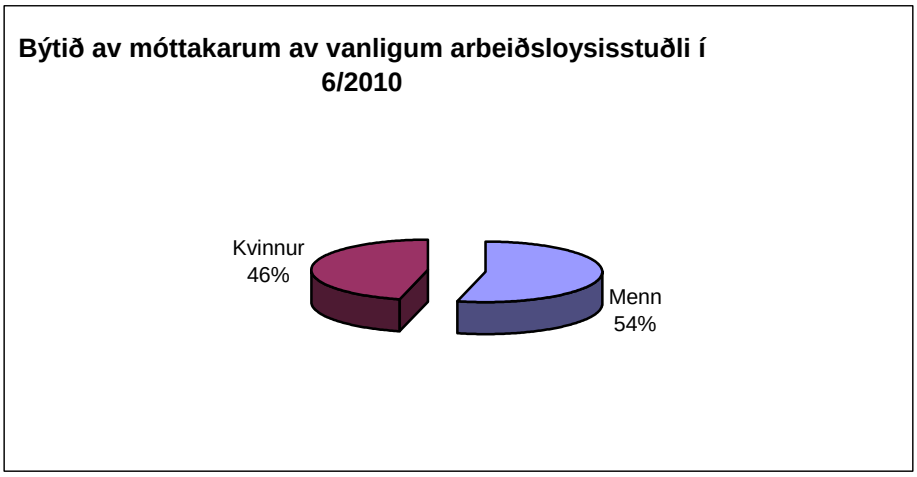

Ovara myndin vísir gongdina í býtinum millum kynini seinastu árini.
Niðara myndin vísir núverandi kynsbýtið.

Arbeiðsloysið býtt í kyn seinasta árið

	Menn	Kvinnur	Persónar í alt
jul. 09	638	443	1081
aug. 09	624	442	1066
sep. 09	685	480	1165
okt. 09	728	562	1290
nov. 09	816	586	1402
des. 09	867	605	1472
jan. 10	933	650	1583
feb. 10	992	703	1695
mar. 10	956	705	1661
apr. 10	922	687	1609
mai. 10	853	692	1545
jun. 10	790	678	1468

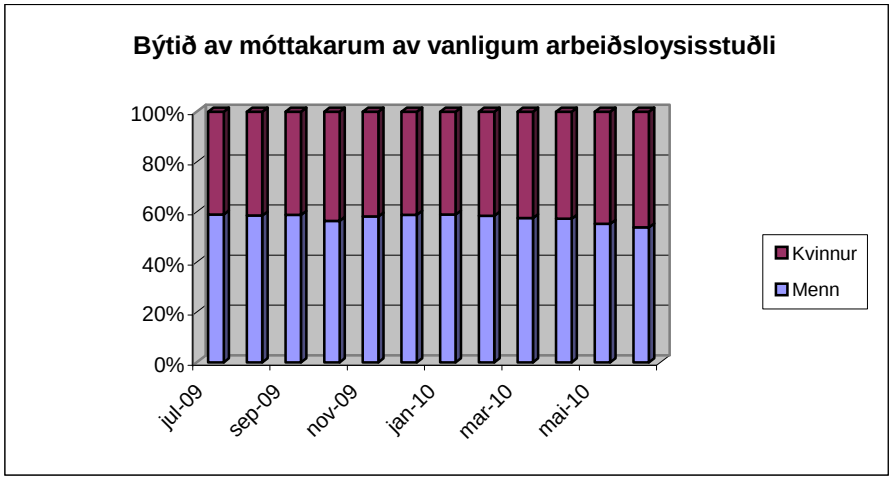

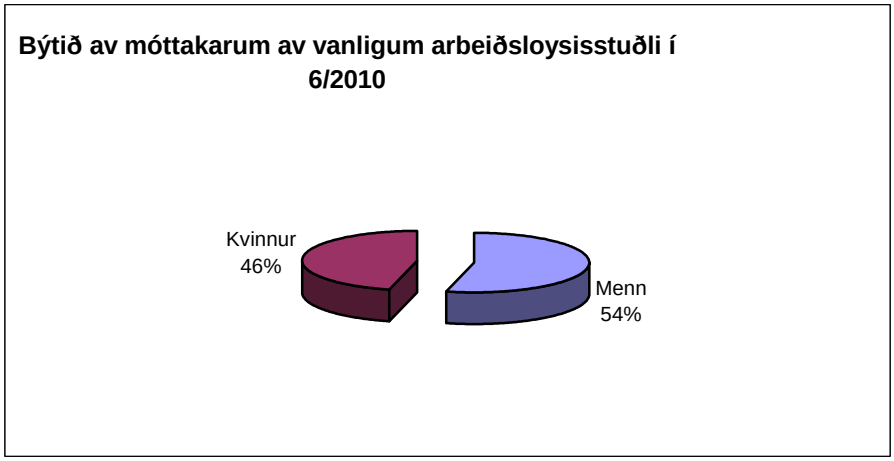

Ovara myndin vísir gongdina í býtinum millum kynini seinasta árið. Niðara myndin vísir núverandi kynsbýtið.

Fólk við rætti til vanligan arbeiðsloysisstuðul, býtt eftir aldri í %

	Undir 20 ár	20-29 ár	30-39 ár	40-49 ár	50-59 ár	60-67 ár
jun. 02	3	15	21	19	21	21
jun. 03	4	19	15	20	24	18
jun. 04	6	23	19	15	21	17
jun. 05	5	20	19	17	21	18
jun. 06	3	16	20	14	20	26
jun. 07	2	12	16	16	17	38
jun. 08	3	13	19	12	21	32
jun. 09	8	25	16	17	19	16
jun. 10	3	24	19	18	19	15

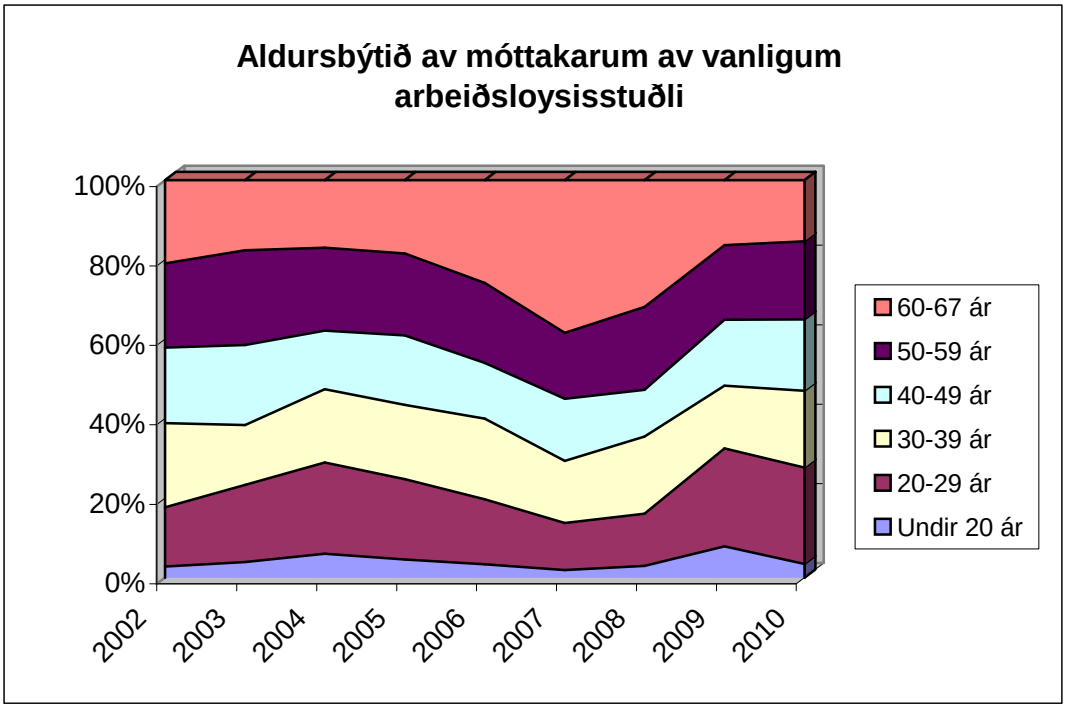

Myndin vísir, hvussu nógv hvør aldursbólkur umboðar av teimum, sum móttaka vanligan arbeiðsloysisstuðul.

Arbeiðsloysið, økisbýtt

	jun. 02	jun. 03	jun. 04	jun. 05	jun. 06	jun. 07	jun. 08	jun. 09	jun. 10
Eysturoy	81	72	134	116	121	53	32	216	316
Norðoyar	48	54	89	141	139	49	46	227	186
Norðurstrey	31	32	72	65	41	17	21	68	127
Sandoy	19	16	26	28	17	5	6	19	28
Suðuroy	92	138	247	238	103	62	59	118	219
Suðurstrey	167	219	283	307	221	119	88	298	506
Vágarnar	25	30	50	31	40	14	21	62	86
	463	561	901	926	682	319	273	1008	1468

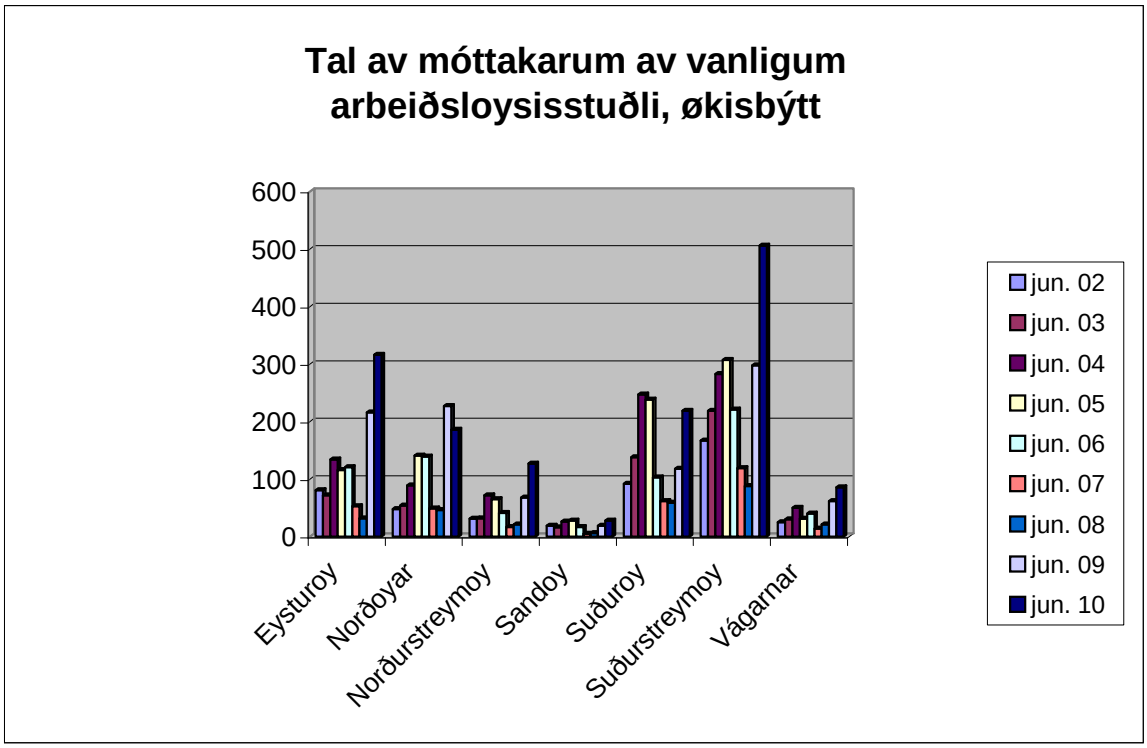

Býtið av móttakarum av arbeiðsloysisstuðli

	Menn	Kvinnur	Í alt
jun. 10	790	678	1468
Við útbúgving	182	150	332
Uttan útbúgving	608	528	1136

Býtið av móttakarum av arbeiðsloysisstuðli í %

	Menn	Kvinnur	Í alt
jun. 10	54%	46%	100%
Við útbúgving	23%	22%	
Uttan útbúgving	77%	78%	

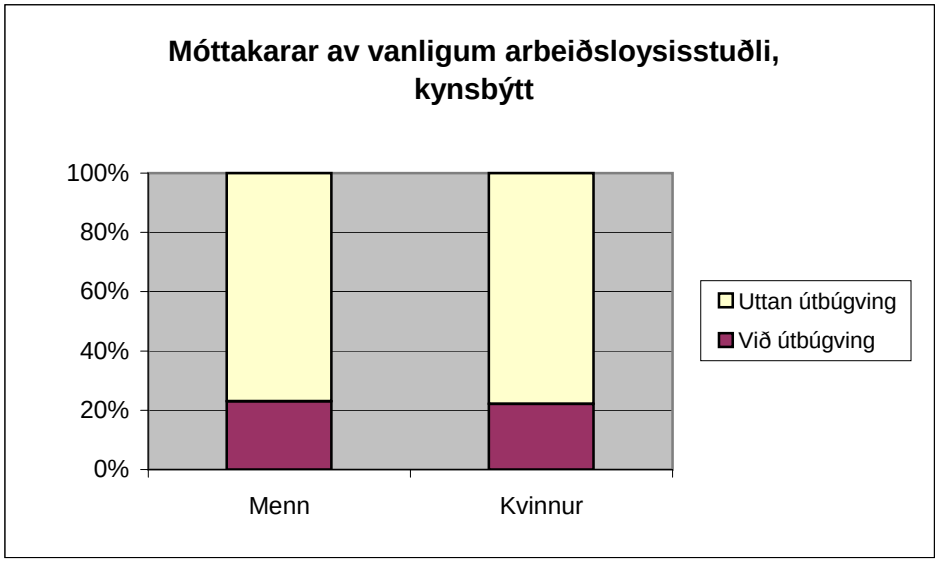

Myndin vísir støðuna í dag millum menn og kvinnur við og uttan útbúgving. Miðnámsútbúgvingar eru tiknar við undir útbúgvingar.