Arbeiðsloysisstuðul 14. hvønn dag (1.000 kr.)

	Vanligt útgjald til persónar			Fiskavirkir	Samlað
	Uttan aðra inntøku	Við aðrari inntøku	Vanligt útgjald	Fiskavirkisskipanin	útgjald
apr. 02	510	298	808	224	1033
apr. 03	548	366	914	154	1068
apr. 04	756	525	1281	356	1638
apr. 05	874	603	1477	429	1906
apr. 06	891	608	1498	619	2117
apr. 07	370	306	675	214	890
apr. 08	263	192	455	150	605
apr. 09	561	461	1022	292	1314
apr. 10	1815	1753	3568	968	4536

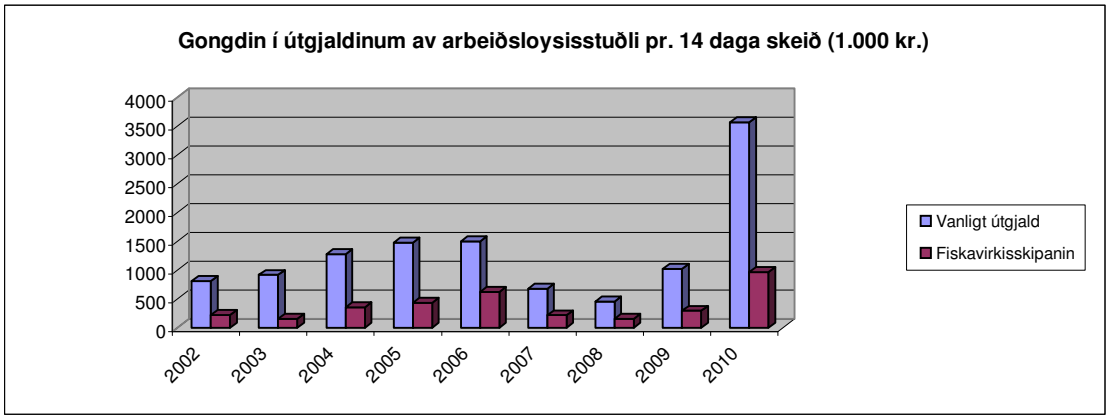

Tølini, ið eru umrødd, eru fyri eitt 14-daga skeið í teimum ávísu mánaðunum.

Arbeiðsloysið býtt í kyn

	Menn	Kvinnur	Persónar í alt
apr. 02	167	366	533
apr. 03	218	358	576
apr. 04	454	534	988
apr. 05	521	502	1023
apr. 06	301	458	759
apr. 07	167	223	390
apr. 08	107	177	284
apr. 09	572	397	969
apr. 10	915	682	1597

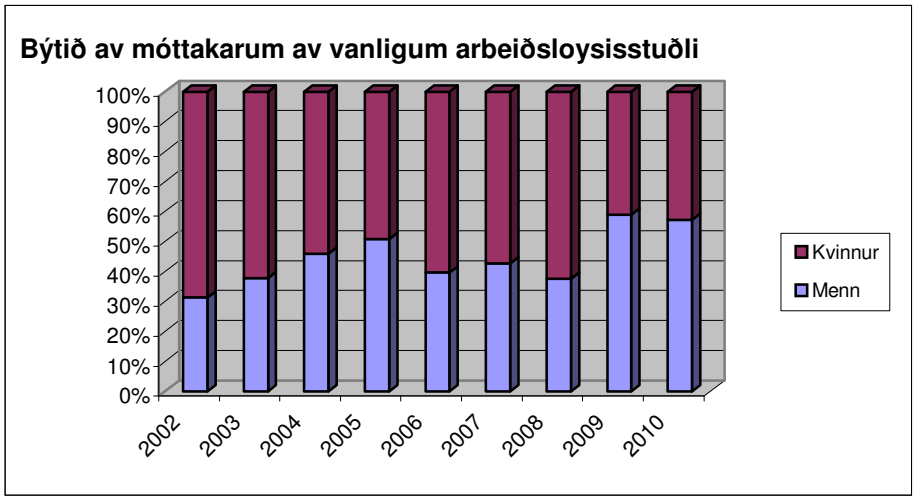

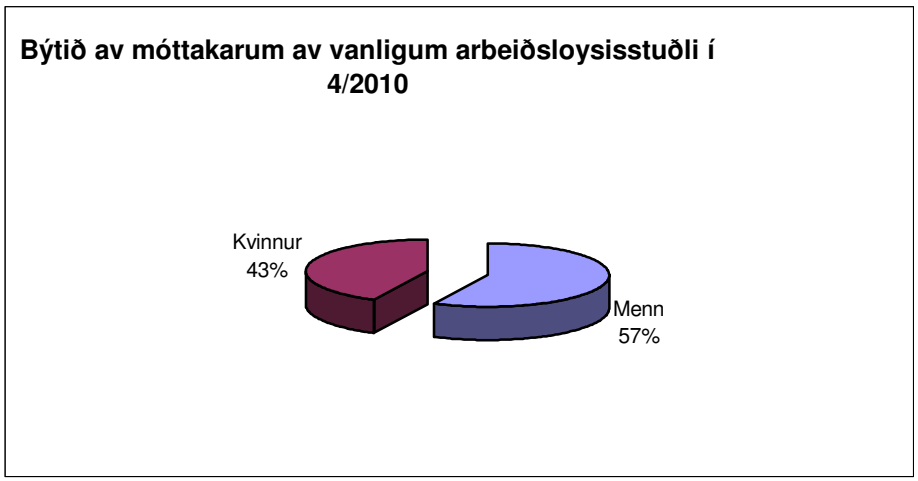

Ovara myndin vísir gongdina í býtinum millum kynini seinastu árini.
Niðara myndin vísir núverandi kynsbýtið.

Arbeiðsloysið býtt í kyn seinasta árið

	Menn	Kvinnur	Persónar í alt
mai. 09	571	407	978
jun. 09	600	406	1006
jul. 09	641	445	1086
aug. 09	631	443	1074
sep. 09	687	484	1171
okt. 09	742	567	1309
nov. 09	800	576	1376
des. 09	856	603	1459
jan. 10	936	653	1589
mar. 10	1005	715	1720
mar. 10	970	706	1676
apr. 10	915	682	1597

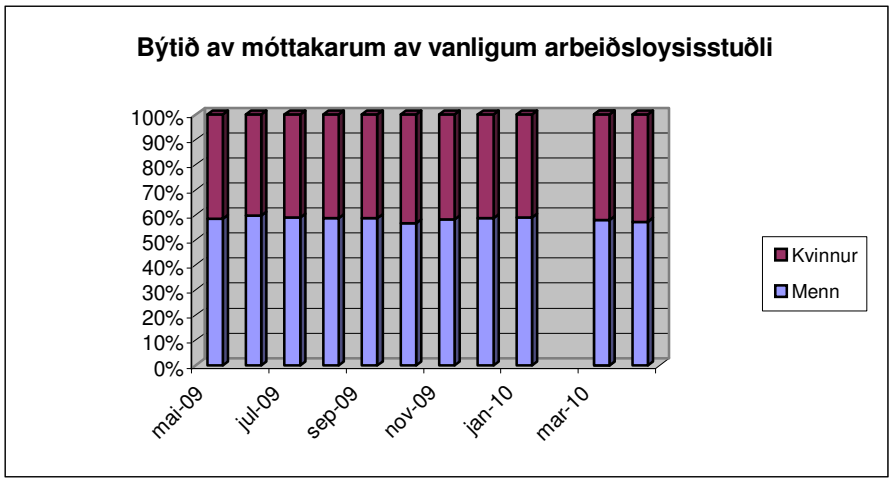

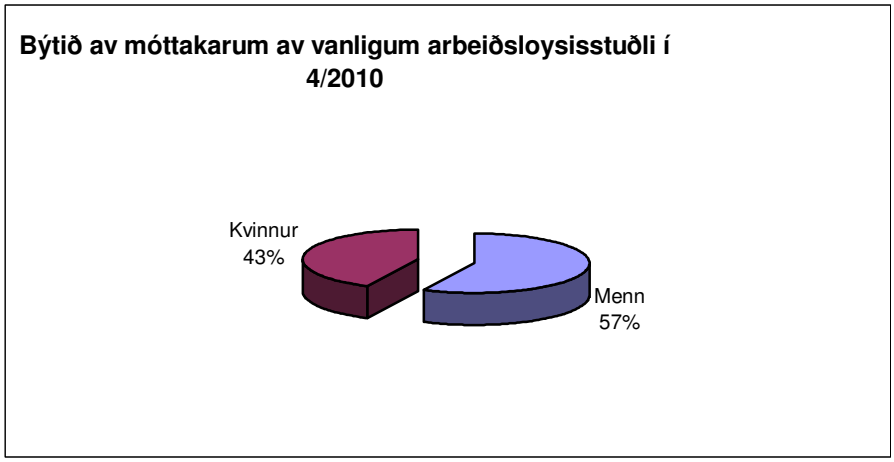

Ovara myndin vísir gongdina í býtinum millum kynini seinasta árið. Niðara myndin vísir núverandi kynsbýtið.

Fólk við rætti til vanligan arbeiðsloysisstuðul, býtt eftir aldri í %

	Undir 20 ár	20-29 ár	30-39 ár	40-49 ár	50-59 ár	60-67 ár
apr. 02	2	18	18	18	23	20
apr. 03	5	22	17	17	23	16
apr. 04	7	24	18	15	20	16
apr. 05	5	22	20	17	18	17
apr. 06	4	19	19	15	18	25
apr. 07	3	8	17	17	21	35
apr. 08	4	15	18	12	21	31
apr. 09	9	26	15	16	17	16
apr. 10	4	24	19	18	19	15

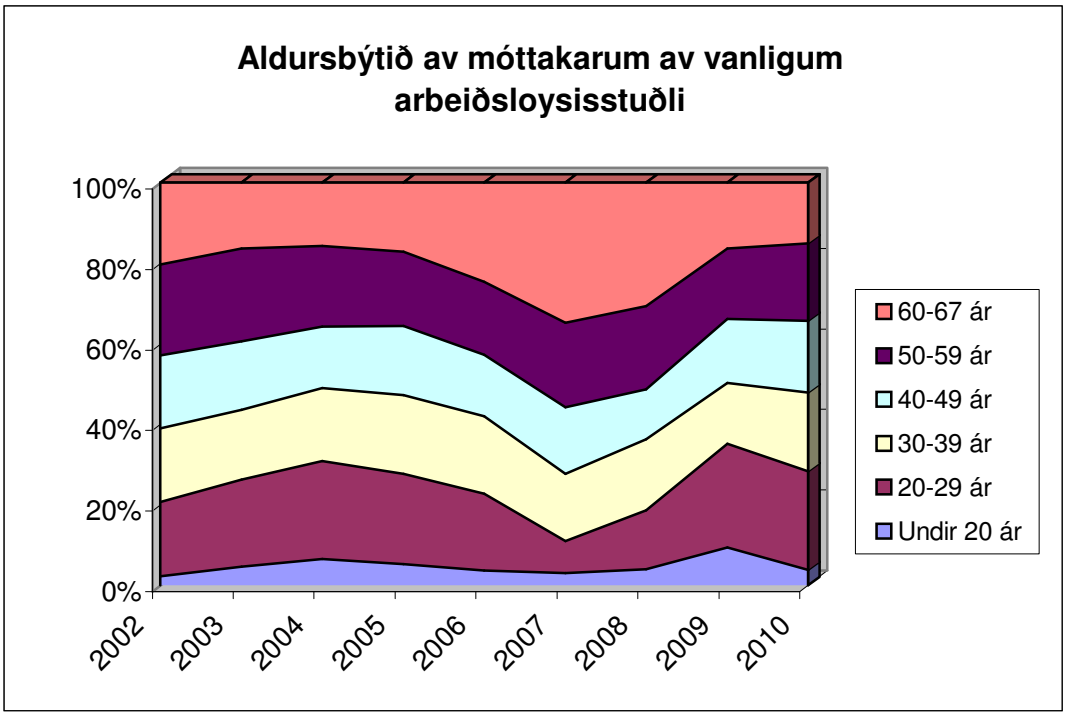

Myndin vísir, hvussu nógv hvør aldursbólkur umboðar av teimum, sum móttaka vanligan arbeiðsloysisstuðul.

Arbeiðsloysið, økisbýtt

	apr. 02	apr. 03	apr. 04	apr. 05	apr. 06	apr. 07	apr. 08	apr. 09	apr. 10
Eysturoy	112	82	150	138	145	64	30	196	343
Norðoyar	54	51	85	129	130	67	47	221	209
Norðurstrey	35	35	86	78	63	28	17	74	136
Sandoy	17	21	31	33	21	5	5	15	31
Suðuroy	97	124	255	260	114	67	66	96	222
Suðurstrey	180	232	325	340	244	133	99	294	545
Vágarnar	38	31	56	45	42	26	20	73	111
	533	576	988	1023	759	390	284	969	1597

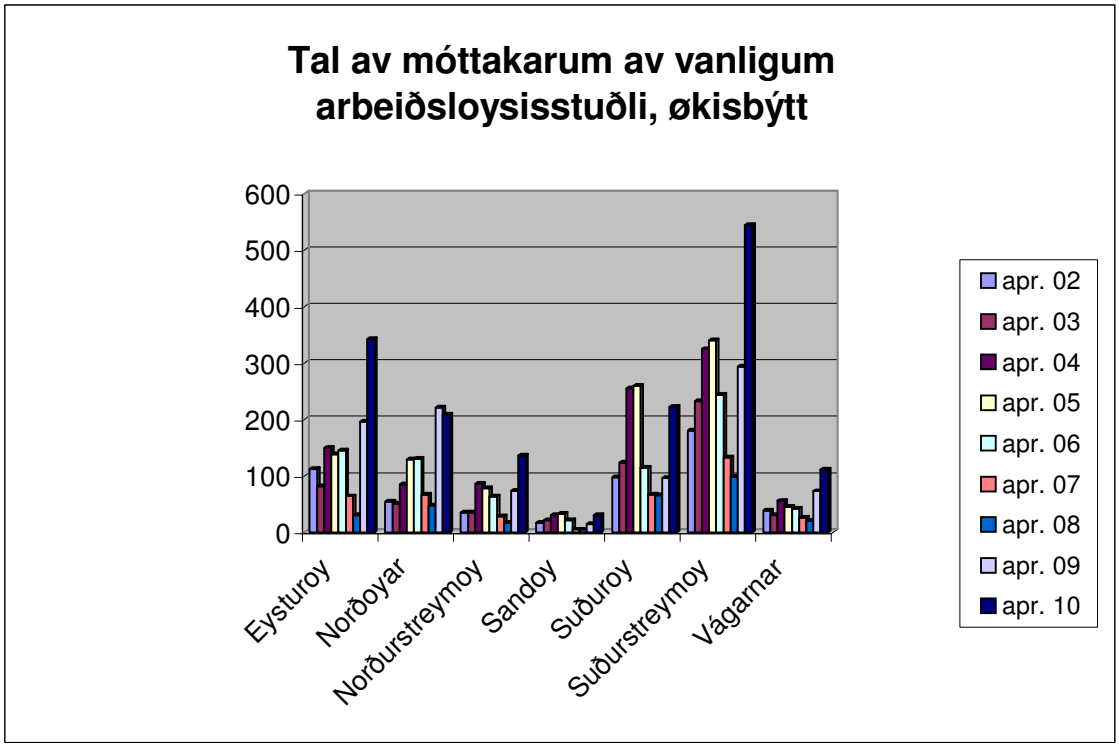

Býtið av móttakarum av arbeiðsloysisstuðli

	Menn	Kvinnur	Í alt
apr. 10	915	682	1597
Við útbúgving	202	155	357
Uttan útbúgving	713	527	1240

Býtið av móttakarum av arbeiðsloysisstuðli í %

	Menn	Kvinnur	Í alt
apr. 10	57%	43%	100%
Við útbúgving	22%	23%	
Uttan útbúgving	78%	77%	

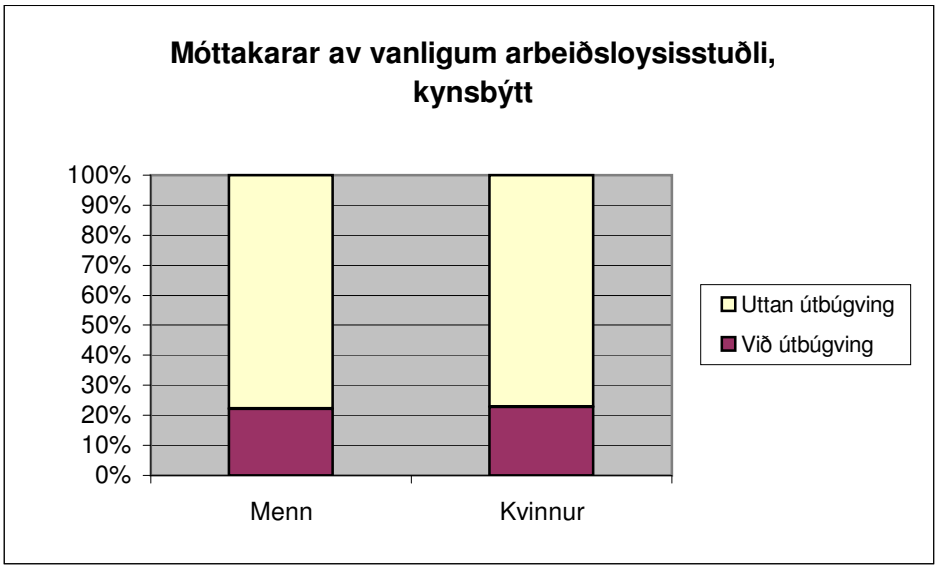

Myndin vísir støðuna í dag millum menn og kvinnur við og uttan útbúgving. Miðnámsútbúgvingar eru tiknar við undir útbúgvingar.